

# 幼稚園ナビ

## 設置者向け 管理画面マニュアル

---

2017年9月版



● <a href="#">はじめに</a>	…3	● 研修	
● はじめに行うこと		● <a href="#">一覧画面</a>	…37
● <a href="#">管理画面へのログイン</a>	…4	● <a href="#">詳細画面</a>	…38
● <a href="#">ホーム画面</a>	…5	● <a href="#">申込み</a>	…39
● <a href="#">秘密の質問の設定</a>	…6	● <a href="#">申込者一覧</a>	…40
● ホーム		● 設定	
● <a href="#">機能紹介</a>	…7	● <a href="#">幼稚園情報設定画面</a>	…44
● お知らせ		● <a href="#">幼稚園情報ページプレビュー</a>	…46
● <a href="#">一覧画面</a>	…8	● <a href="#">職員管理（管理者限定）</a>	…47
● <a href="#">新規投稿画面</a>	…9	● <a href="#">職員新規登録（管理者限定）</a>	…48
● <a href="#">利用者側表示</a>	…10	● <a href="#">職員免許管理画面</a>	…50
● イベント		● <a href="#">職員研修履歴画面</a>	…51
● <a href="#">一覧画面</a>	…11	● <a href="#">権限管理（管理者限定）</a>	…52
● <a href="#">新規登録画面</a>	…12	● <a href="#">ログ管理（管理者限定）</a>	…53
● <a href="#">申込者一覧、詳細画面</a>	…16	● <a href="#">職員アカウントでのログイン</a>	…54
● <a href="#">メッセージ画面</a>	…18	● <a href="#">パスワードを忘れた場合</a>	…57
● <a href="#">メッセージ一括送信画面</a>	…19	● <a href="#">お問い合わせ</a>	…59
● 求人			
● <a href="#">一覧画面</a>	…20		
● <a href="#">新規登録画面</a>	…21		
● <a href="#">ハローワーク求人の取扱い</a>	…25		
● <a href="#">申込者一覧、詳細画面</a>	…26		
● <a href="#">メッセージ画面</a>	…28		
● <a href="#">メッセージ一括送信画面</a>	…29		
● <a href="#">求人票の出力</a>	…30		
● イベント・求人			
● <a href="#">エントリー・応募者対応</a>	…31		
● スカウト			
● <a href="#">一覧画面</a>	…36		

パソコンでご覧の場合は、タイトルをクリックすると該当ページへ移動します。

- 管理画面のご利用にあたり、以下のブラウザでのご利用を推奨します。

Internet Explorer 11  
Microsoft Edge 最新版  
Firefox 最新版  
Chrome 最新版

- スマートフォンやタブレットのブラウザでもご利用いただけますが、画面が小さいため情報の誤入力が起きやすくなります。お手数ですが、できるだけパソコンをお使いいただきますようお願いいたします。

### 【 お願い 】

1. **ログインに利用するパスワードの管理は厳重に行ってください。**職員の方にも管理画面の利用アカウントを発行出来ますが、職員の方が退職された際にはログインできないように設定変更（職員削除）をお願いします。
2. 複数の幼稚園を経営されている代表者の方には、イベント・求人情報を幼稚園毎に管理するのではなく、複数園分の一括管理を希望される方もいらっしゃると思います。**一括管理を行う場合は、経営されている幼稚園の中の一つのアカウントに複数園の情報をご記入下さい。**具体的には幼稚園名を学校法人〇〇（A幼稚園、B幼稚園）と設定していただければ結構です。
3. 幼稚園ナビには、掲載いただいたイベントや求人情報に対して、利用者からエントリー（応募）できる機能があります。エントリーがあると**「仮エントリー」という状態になり、設置者からの返信待ちの状態になります。**利用者からエントリーがあった際は、仮エントリーへ返信していただき、対応漏れのないようご注意ください。（31ページ参照）
4. 求人情報（新卒）につきましては、大学・養成校との手続きが発生する関係で、**当面は幼稚園ナビ内での応募機能は稼働いたしません。新卒求人につきましては電話等での受付をお願いいたします。**（新卒向けの応募機能を稼働させて頂く際には別途、告知させていただきます。）  
転職者向け求人の応募機能は稼働いたします。

- 管理画面にログインするには、以下のURLにアクセスしてください。  
都道府県コード(2桁数字)を入力して下さい。

<https://navi.youchien.com/company/xx>

(注) xxの部分には都道府県コードが入ります  
例： 01 北海道      47 沖縄

- 以下のような画面が表示されますのでログインID、パスワードを入力して、[ログイン]ボタンを押して下さい。

幼稚園ナビ  
設置者管理画面

ログインID：

パスワード：

ログイン

[パスワードを忘れた方はこちら](#)

- ログインID、パスワードについては幼稚園ナビ導入セット内の幼稚園ナビアカウント情報をご確認下さい。

ID、パスワードが認証できない場合は、エラーメッセージが表示されます。  
エラーメッセージを確認後、再度入力操作を行ってください。

- ログインすると以下のホーム画面に移動します。

幼稚園ナビ（設置者管理画面） 幼稚園ナビHPへ 学校法人 サンプル学園 [ログアウト] 登録者数：2名

1 ホーム お知らせ イベント 求人 スカウト 研修 設定

2 秘密の質問が設定されていません。  
管理画面のパスワードを忘れた場合の手続きで必要になりますので、必ず秘密の質問の設定を行ってください。  
秘密の質問を設定する

3 イベント新着情報 イベント登録 イベント一覧

2017年06月14日 17時21分 ●●花子さんが「幼稚園教諭 見学体験」に申し込みました  
2017年06月06日 17時33分 ●●花子さんが「[テスト] 就職説明会」に申し込みました  
2017年06月05日 16時28分 ●●花子さんが「[テスト] 就職説明会2」に申し込みました

求人新着情報 求人登録 求人一覧

2017年06月14日 17時58分 ●●花子さんが「幼稚園教諭募集」に応募しました  
2017年06月06日 17時33分 ●●花子さんが「学童クラブ指導員募集」に応募しました

- ① メインメニューです。
- ② 秘密の質問設定が行われていない場合に表示されますので、次頁の手順にしたがって必ず設定して下さい。設定されていない場合、パスワード紛失時にパスワードの再設定ができません。
- ③ 投稿したイベント・求人情報に対する応募者の情報が表示されます。  
新規の応募者があった際はクリックして応募者対応をお願いします。
- ④ 自園のメルマガを受信登録している会員数です。新しくイベント・求人情報を登録すると、登録会員に対してメールマガジンが配信されます。

- ホーム画面に秘密の質問の設定ボタンが表示されている場合、以下の手順で設定後、[登録]ボタンを押して下さい。また、**秘密の質問の答えはメモしていただき、忘れないようにしてください。**

## 秘密の質問の設定

管理画面のパスワードを忘れた場合に備え、秘密の質問の設定を行ってください。

必須	秘密の質問	初めて行った海外の場所は？
必須	秘密の質問の答え	韓国
必須	メールアドレス (パスワード再設定用)	<div style="background-color: black; width: 100px; height: 1.2em; margin-bottom: 5px;"></div> <small>パスワードを忘れた場合の手続きで必要となりますので、受信できるメールアドレスを入力してください。</small>

幼稚園ナビからのメールを受け取れるメールアドレスをご指定下さい。携帯メールアドレスも可能です。

登録

- 登録完了後、登録したメールアドレス宛に下記内容のメールが届きます。特に操作は必要ありません。

【幼稚園ナビ】秘密の質問の設定が完了しました 受信トレイ x

---

?
 幼稚園ナビ事務局 <[redacted]> 18:16  
 To 自分

---

※本メールは、自動的に配信しています。  
 こちらのメールは送信専用のため、直接ご返信いただいてもお問い合わせにはお答えできませんので、あらかじめご了承ください。

---

パスワード再設定用のメールアドレスとして、  
[redacted] が設定されました。

パスワードの再設定を行う際は、確認のため以下の項目を入力していただく必要があります。

- ・ログインID
- ・パスワード再設定用メールアドレス（上記）
- ・秘密の質問
- ・秘密の質問の答え

●パスワードを忘れた方はこちら  
[https://\[redacted\]lation/password/secret](https://[redacted]lation/password/secret)

※お心当たりの無い場合は、大変お手数ですが、幼稚園ナビ（[redacted]）までご連絡くださいますようお願い致します。

- 設置者向け管理画面でできることを簡単に説明します。  
メニューの各ボタンが以下の各機能に対応しております。

幼稚園ナビ（設置者管理画面）

幼稚園ナビHPへ

学校法人 サンプル学園

[ログアウト]

メルマガ登録者数：2名

ホーム

お知らせ

イベント

求人

スカウト

研修

設定

## 1. ホーム

ホーム画面へ移動します。

## 2. お知らせ

お知らせを投稿できます。投稿したお知らせは自園プロフィールページに表示されます。アナウンスしたい内容をどしどし投稿して下さい。

## 3. イベント

投稿したイベント情報を管理できます。

## 4. 求人

投稿した求人情報の管理できます。

## 5. スカウト

求職中の会員に対して、設置者から直接アプローチできるスカウト機能です（現段階では準備中とさせていただきます）。

## 6. 研修

各都道府県団体事務局主催の研修への申込み、申込者の管理、修了書、受講票の出力など行うことができます。

## 7. 設定

幼稚園情報の設定や職員の追加、管理者アカウントを職員に発行できます。

- 幼稚園ナビで投稿していただいた内容は以下の公開範囲で提供されます。

### 公開範囲について

お知らせ

→ インターネット全体に公開

イベント・求人情報

→ 幼稚園ナビ会員のみ公開

設定&gt; 幼稚園情報

→ インターネット全体に公開



## ● お知らせ一覧画面からはお知らせの投稿、管理ができます。

幼稚園ナビ（設置者管理画面） [幼稚園ナビHPへ](#) 学校法人 サンプル学園 [\[ログアウト\]](#)  
メルマガ登録者数：2名

ホーム **1** お知らせ イベント 求人 スカウト 研修 設定

お知らせ一覧 **2** [お知らせ登録](#)

ステータス **3**  [検索](#)

5件中 1～5件表示

日付 <b>4</b>	タイトル	ステータス	<b>5</b>
2017/10/01	<a href="#">交通安全講習のご案内</a>	公開	<a href="#">変更</a> <a href="#">複製</a> <a href="#">削除</a>
2017/09/20	<a href="#">お泊り保育の様子</a>	公開	<a href="#">変更</a> <a href="#">複製</a> <a href="#">削除</a>
2017/08/08	<a href="#">学童クラブからのお願い</a>	公開	<a href="#">変更</a> <a href="#">複製</a> <a href="#">削除</a>
2017/07/13	<a href="#">未就園児教室について</a>	公開	<a href="#">変更</a> <a href="#">複製</a> <a href="#">削除</a>
2017/04/01	<a href="#">新しい先生が増えました！</a>	公開	<a href="#">変更</a> <a href="#">複製</a> <a href="#">削除</a>

5件中 1～5件表示

- ① お知らせの機能を利用する際にクリックして下さい。
- ② お知らせを新規で登録する際にクリックして下さい。
- ③ ステータスによって、登録したお知らせを絞り込んで表示できます。
- ④ 登録したお知らせがどのように表示されるかを確認できます。
- ⑤ お知らせ内容の変更、複製、削除ができます。



- お知らせの新規投稿ができます。  
必須項目を入力し、[登録]ボタンを押して下さい。

## お知らせ登録

The screenshot shows the 'New Notice Registration' form. It includes fields for 'Date' (2017-04-01), 'Title' (新しい先生が増えました！), and 'Text' (今年度から新しい先生が2人増えました。どうぞよろしくお願いします、(\*^v^\*)ノ). There are buttons for 'Add Photo' and 'Add File'. A 'Public Settings' section has 'Status' (Public/Private) and 'Save Draft' buttons. A 'Preview' button and 'Register' button are at the bottom right. A red box highlights the 'Image' section, showing a 'Main Image' field with a 'Select File' button and a preview of a photo of a teacher and children.

1. 絵文字を挿入できます。

2. 新しいウィンドが立ち上がり、写真（1つまで）やファイル（3つまで）を投稿できます。ファイルはPDFファイル、オフィス系ファイル（Word、Excel、PowerPoint）のみ登録できます。

3. ステータスを変更できます。お知らせを非公開にしたい場合にお使い下さい。

4. 投稿内容の下書き保存が出来ます。公開前の保存にお使い下さい。

5. 投稿内容のプレビュー確認、投稿の登録が行なえます。プレビュー表示時は新しく登録した画像、ファイルの表示は確認できません。ご了承下さい。

- 投稿したお知らせは利用者側には以下のように表示されます。

## 園プロフィールページ下部

幼稚園ナビ

新規登録

ログイン

HOME イベントをさがす 求人をさがす 幼稚園をさがす お役立ち情報

ホーム ＞ 幼稚園を探す ＞ 学校法人 サンプル学園

学校法人 サンプル学園 イベント・求人情報

預かり保育

小規模保育

検索



子供が生まれながらに持っている可能性を、大きくしていくこの幼児期。色々なことを経験して子ども達の脳を、少しでも大きくしていきます。あたまた、からだ、こころ、すべての育ちを願っています。

この幼稚園のイベントをみる

この幼稚園の求人をみる

設置者名	
代表者名	
所在地	〒810-0001 福岡県福岡市中央区天神
電話番号	000-00-0000
FAX番号	000-00-0000
定員	160名
アクセス	市営バス
E-mail	info@sample.com
URL	http://sample.youchien.com

## お知らせ詳細ページ

2017.04.01

新しい先生が増えました！

今年度から新しい先生が2人増えました👏  
どうぞよろしくお願いいたします(´・ω・`)ノ

## この幼稚園のお知らせ一覧

- 2017.08.19  
お泊り保育の様子
- 2017.08.27  
学童クラブからのお願い
- 2017.08.02  
未就園児教室について
- 2017.07.21  
交通安全講習のご案内
- 2017.07.16  
新しい先生が増えました！



サンプル.docx

サンプル.pdf

サンプル.xlsx

- イベント情報の管理を行うことができます。新しく登録された順に表示されます。イベントには運動会、オープンキャンパス、自主実習、就職説明会など、参加者の申込を受け付けたい内容について投稿してください。

幼稚園ナビ（設置者管理画面）

学校法人 サンプル学園

[\[ログアウト\]](#)

メルマガ登録者数：17名

ホーム

1

イベント

求人

スカウト

設定

3

イベント登録

イベント一覧

2

開催年月

ステータス

すべて

検索

5件中 1～5件表示

開催日	タイトル	ステータス	
2017/09 (4回目)	[テスト] 就職説明会	受付終了	変更 複製 削除 エントリー者
2017/09/19 (2回目)	就職説明会2	受付終了	変更 複製 削除 エントリー者
2017/09/16	幼稚園見学	受付終了	変更 複製 削除 エントリー者
2017/06/26	幼稚園教諭 見学体験	受付終了	変更 複製 削除 エントリー者
2017/06/10	幼稚園教諭 見学体験	受付終了	変更 複製 削除 エントリー者

5件中 1～5件表示

- ① イベントを確認したいときにクリックして下さい。
- ② 開催年月、ステータスによって、登録イベントを絞り込んで表示できます。
- ③ イベントを新規に登録できます。
- ④ 登録したイベントがどのように表示されるかを確認できます。
- ⑤ 登録内容の変更、削除、エントリー者の管理ができます。

- イベントの内容を入力して下さい。【必須】の付いた入力項目は必ず入力して下さい。

## イベント登録

### 概要


必須	タイトル	入力例	就職説明会
必須	サブタイトル	入力例	個別相談ありの就職説明会を開催します！
	PR文	入力例	平成30年3月大学・高校卒業者を対象に就職説明会を行います。園の見学や質問も受け付けます。

1 [写真を追加]

PR写真

メイン写真

ファイルを選択




3ec4c64dd13ba3bcc4c80d763166ac2c\_ (547.31 KB)

削除

サブ写真1

ファイルを選択




871043ccc1da6da672695c9e7c665aff\_ (653.96 KB)

削除

サブ写真2

ファイルを選択




9e20ddeeef9fdec8fe41c30b278a9a1\_ (665.68 KB)

削除

サブ写真3

ファイルを選択



d49f6e6976e1a6cae04669c15277e7fa\_ (608.26 KB)

削除

### 詳細

必須	種類	就職説明会
必須	対象者	<input type="checkbox"/> 中学生 <input checked="" type="checkbox"/> 高校生 <input checked="" type="checkbox"/> 大学生 <input type="checkbox"/> 再就職希望者
必須	開催日時	<div> <div>開催日</div> <div>開始時刻</div> <div>終了時刻</div> </div> <div> <div>2017-10-08</div> <div>09:00</div> <div>~</div> <div>17:00</div> </div> <div> <div>2017-10-15</div> <div>09:00</div> <div>~</div> <div>17:00</div> </div> <div> <div>入力欄を追加 (最大10件)</div> </div>
必須	開催場所	福岡市東区香椎駅東1-1-1

2

- ① 「写真を追加」ボタンを押すと、ウィンドウが立ち上がり、PR写真を登録できます。PR写真にはメイン写真（1枚）とサブ写真（3枚）が登録できます。
- ② 複数の開催日時を登録できます（最大10件）。「入力欄を追加」ボタンで欄を増やすことができます。開始、終了時刻が未定の場合は未入力でも構いません。

- イベントの内容を入力して下さい。[必須] の付いた入力項目は必ず入力して下さい。記入した後は必ず[下書き保存]か[登録]ボタンを押して保存するようにして下さい。

アクセス	入力例	最寄駅：JR鹿児島本線(下関・門司港～博多) 香椎
駐車場	入力例	あり（無料）
必須 内容	入力例	このイベントは幼児教育に少しでも関心のある学生さんに、幼稚園の先生という仕事の楽しさや、内容を実際に体験して頂き、進路を考える参考にしてもらおうと言うものです。体験実習で教える講師は、普段授業を行っている先生たちです。日頃の授業の様子をそのまま体験できます！
添付ファイル	1	ファイルを追加
エントリー人数の制限	2	<input type="radio"/> 制限なし <input type="radio"/> エントリーを受け付けない <input checked="" type="radio"/> エントリー受付人数の上限を設定する <div>10 名まで （現在のエントリー受付人数：1名）</div>
備考	入力例	当日持参する物 ・身分証明書 ・筆記用具 ・参加証（メールを印刷したもの）
公開設定	3	必須 ステータス <input checked="" type="radio"/> 受付中 <input type="radio"/> 受付終了
戻る	4	下書き保存   5   プレビュー   登録

- ① イベントの詳細について資料を添付できます。添付できるファイル最大3つで形式はPDFとオフィス系ファイル（Word、Excel、PowerPoint）です。
- ② エントリー人数の設定を行います。サイトからエントリーを受け付けない場合（電話受付など）や制限人数を設けたい場合に設定して下さい。
- ③ 登録したイベントを公開する（受付中）/公開しない（受付終了）を設定できます。受付終了に変更して[登録]ボタンを押すと非公開になります。
- ④ 書きかけのデータを一時保存できます。
- ⑤ [プレビュー]ボタンで確認できます。[登録]ボタンを押すと、登録できます。

- 入力例ボタンを押すと、画面右側に入力例ウィンドウが表示されます。入力例の表示から参考になりたい文章の[入力]ボタンを押すと、参考文章が自動入力されます。また、過去に入力した情報は「入力履歴」タブに表示されますので参考にして下さい。

## 就職説明会

### イベント情報編集

#### 概要

必須	タイトル	入力例	就職説明会
必須	サブタイトル	入力例	個別相談ありの就職説明会を開催します！
PR文		入力例	<p>このイベントは幼児教育に少しでも関心のある学生さんに、幼稚園の先生という仕事の楽しさや、内容を実際に体験して頂き、進路を考える参考にしてもらいたいと思います。体験実習で教える講師は、普段授業を行っている先生たちです。日頃の授業の様子をそのまま体験できます！</p> <p>平成〇年〇月〇日大学・高校卒業者を対象に就職説明会を開催いたします。将来幼稚園教諭になりたい方、検討している方は是非ご参加ください。園の見学や質問も受け付けます。</p>

写真を追加

PR文

入力例 入力履歴

平成30年3月大学・高校卒業者を対象に就職説明会を開催いたします。将来幼稚園教諭になりたい方、検討している方は是非ご参加ください。園の見学や質問も受け付けます。

このイベントは幼児教育に少しでも関心のある学生さんに、幼稚園の先生という仕事の楽しさや、内容を実際に体験して頂き、進路を考える参考にしてもらおうと言うものです。体験実習で教える講師は、普段授業を行っている先生たちです。日頃の授業の様子をそのまま体験できます！

来春卒業の学生の皆様、現場に復帰したいけどブランクがあって不安な方、資格はあるけど現場の経験がないため心配な方、これから再就職を目指している方を対象に体験研修を行います！！もう一度、現場でがんばりたい方やフレッシュな人材の応募をお待ちしております。



- プレビューボタンを押すと、登録したイベントがどのように表示されるかを確認できます。

現在編集中のイベント情報は以下のように表示されます。  
以下の内容を登録する場合は、この画面を閉じて編集画面に戻り、[登録] ボタンを押してください。

この画面を閉じる

## 学校法人 サンプル学園 就職説明会

個別相談ありの就職説明会を開催します！



平成30年3月大学・高校卒業者を対象に就職説明会を開催いたします。将来幼稚園教諭になりたい方、検討している方は是非ご参加ください。園の見学や質問も受け付けます。

種類	就職説明会
対象	高校生・大学生
日時	2017 年 10 月 8 日（日） 9:00 ～ 17:00 2017 年 10 月 15 日（日） 9:00 ～ 17:00
場所	
アクセス	最寄駅：JR鹿児島本線(下関・門司港～博多) 香椎
駐車場	あり（無料）
内容	このイベントは幼児教育に少しでも関心のある学生さんに、幼稚園の先生という仕事の楽しさや、内容を実際に体験して頂き、進路を考える参考にしてもらおうと言うものです。体験実習で教える講師は、普段授業を行っている先生たちです。日頃の授業の様子をそのまま体験できます！
添付ファイル	<a href="#">サンプル.docx</a> <a href="#">サンプル.pdf</a> <a href="#">サンプル.xlsx</a>
備考	当日持参する物 ・身分証明書 ・筆記用具 ・参加証（メールを印刷したもの）



- イベントに対して申込者があった場合、[エントリー者]ボタンに[NEW]マークが表示されます。[エントリー者]ボタンを押すとエントリー者の詳細を確認できます。

## イベント一覧

イベント登録

開催年月  ステータス  

7件中 1～7件表示

開催日	タイトル	ステータス				
2017/10/08 (1回目)	就職説明会	受付中	<input type="button" value="変更"/>	<input type="button" value="複製"/>	<input type="button" value="削除"/>	<input data-kind="parent" data-rs="2" type="button" value="エントリー者"/> NEW



- エントリー者一覧画面に移動すると、エントリー者の簡易的なプロフィール確認とエントリー者に対しての対応（受付、キャンセル）が行えます。詳細ボタンを押すとエントリー者の詳細を閲覧できますが、仮エントリーの状態ですと、個人情報には閲覧できません。

## エントリー一覧

ステータス  

1件中 1～1件表示

申込日時	氏名	年齢・性別	ステータス	ステータスの変更		
2017/09/20 20:37	テストユーザー01	40代 男性	仮エントリー	<input type="button" value="受付"/> <input type="button" value="キャンセル"/>	<input data-kind="parent" data-rs="2" type="button" value="詳細"/> NEW	<input type="button" value="メッセージ"/>

1件中 1～1件表示



## 就職説明会

現在のステータス： 仮エントリー

氏名	テストユーザー01	ステータス	仮エントリー
申込日時	2017/09/20 20:37	申込受付日時	-

## エントリー者詳細

氏名	テストユーザー01
ふりがな	テスト ユーザー01
所属	
年齢・性別	40代 男性
ステータス	仮エントリー

- エントリー者の受付処理（31ページ参照）を行うと、エントリー者の詳細画面に[個人情報を表示する]ボタンが表示されます。

## 就職説明会

現在のステータス： エントリー受付

氏名	テストユーザー01	ステータス	エントリー受付
申込日時	2017/09/20 20:37	申込受付日時	2017/09/20 21:23

## エントリー者詳細

個人情報を表示する

氏名	テストユーザー01
ふりがな	テスト ユーザー01
所属	
年齢・性別	40代 男性
ステータス	エントリー受付

戻る

- [個人情報を表示する]ボタンを押すと、個人情報が表示されます。



## 就職説明会

現在、エントリー者の個人情報が表示されています。取扱いにご注意ください。

現在のステータス： エントリー受付

氏名	テストユーザー01	ステータス	エントリー受付
申込日時	2017/09/20 20:37	申込受付日時	2017/09/20 21:23

## エントリー者詳細

個人情報を隠す

氏名	テストユーザー01
ふりがな	テスト ユーザー01
所属	
年齢・性別	41歳 男性
生年月日	1975 年 10 月 1 日
メールアドレス	
住所	
携帯電話番号	090-0000-0000
ステータス	エントリー受付

個人情報表示

戻る

- イベント申込者と1対1でメッセージのやりとりができます。メッセージを入力して[送信]ボタンを押すとメッセージが申込者に送信されます。(※確認画面はありません)

## 就職説明会

現在のステータス： エントリー受付

氏名	テストユーザー-01	ステータス	エントリー受付
エントリー日時	2017/09/20 20:37	エントリー受付日時	2017/09/20 21:23

## メッセージを送信

宛先	テストユーザー-01
ステータス	1 <input checked="" type="radio"/> 変更しない <input type="radio"/> キャンセル済み
タイトル	当日の持参品について
内容	<p>こんにちは。</p> <p>当日の持参品は以下のとおりです。</p> <ul style="list-style-type: none"> <li>・学生証</li> <li>・上履き</li> <li>・上履きを入れるゴミ袋</li> <li>・筆記用具</li> </ul> <p>よろしくお願いします。</p>

2

送信

## 過去のメッセージ

送信日時	送信者	件名	内容	
2017/09/20 23:04	テストユーザー-01	当日の持参品を教えてもらえますか？	すいません。当日の持参品について教えていただけないでしょうか？	<a href="#">詳細</a>
2017/09/20 23:01	学校法人 サンプル学園	エントリーありがとうございます	何か質問がありましたらメッセージをお願いします。	<a href="#">詳細</a>
2017/09/20 20:37	テストユーザー-01	イベントにエントリーします	興味があります！エントリーさせていただきます！	<a href="#">詳細</a>

[戻る](#)

- ① メッセージを送信する際にエントリー者のステータスを変更したい場合は変更して下さい。
- ② 過去のメッセージを確認できます。

- イベント申込者に対して、メッセージを一括で送信できます。エントリー者一覧画面にある[メッセージ一括送信]ボタンを押して下さい。

## エントリー一覧

ステータス すべて 検索

現在のエントリー受付人数：2名

3件中 1～3件表示

メッセージ一括送信

申込日時	氏名	年齢・性別	ステータス	ステータスの変更	
2017/09/20 23:02		50代 男性	エントリー受付	<span>受付</span> <span>キャンセル</span>	<span>詳細</span> <span>メッセージ</span>
2017/09/20 22:35		10代 女性	キャンセル済み		<span>詳細</span> <span>メッセージ</span>
2017/09/20 20:37		40代 男性	エントリー受付	<span>受付</span> <span>キャンセル</span>	<span>詳細</span> <span>メッセージ</span>

3件中 1～3件表示

- キャンセル者を除く全エントリー者にメッセージが送信できますので内容を記入して、[送信]ボタンを押して下さい。送信ボタンを押すと、送信確認が表示されますので、[OK]を押すと一括メッセージ送信できます。

## 就職説明会

## メッセージ一括送信

宛先	エントリー者全員（計3名）
タイトル	当日の集合時間の変更について
内容	<p>就職説明会の参加者の皆様</p> <p>当日の集合時間が以下のように変更になりましたので連絡します。</p> <p>8:30 → 8:00</p> <p>会場の予約の関係で当日の予定がすべて30分早まりましたので申し訳ありませんが、調整のほどよろしくお願いいたします。</p> <p>それでは当日お待ちしております。</p>

戻る送信

メッセージを送信します。よろしいですか？

OKキャンセル

- 求人情報の管理を行うことができます。新しく登録された順に求人情報が表示されます。幼稚園に関する仕事の求人全般（新卒：幼稚園教諭、中途採用者：事務、英語担当者、バス運転手、調理師等）の募集ができます。また、貴園がハローワークに申込している幼稚園関係の求人情報が自動的に登録・表示されます。

ホーム お知らせ イベント **1** 求人 スカウト 研修 設定

求人一覧 **2**

ステータス   **3**

5件中 1～5件表示

タイトル	ステータス <b>5</b>
<b>4</b> 幼稚園教諭募集	受付終了 <input type="button" value="変更"/> <input type="button" value="複製"/> <input type="button" value="削除"/> <input type="button" value="求人票"/> <input type="button" value="応募者"/>
学童クラブ指導員募集	受付終了 <input type="button" value="変更"/> <input type="button" value="複製"/> <input type="button" value="削除"/> <input type="button" value="求人票"/> <input type="button" value="応募者"/>
調理師募集	受付終了 <input type="button" value="変更"/> <input type="button" value="複製"/> <input type="button" value="削除"/> <input type="button" value="求人票"/> <input type="button" value="応募者"/>
学童クラブ指導員募集	受付終了 <input type="button" value="変更"/> <input type="button" value="複製"/> <input type="button" value="削除"/> <input type="button" value="求人票"/> <input type="button" value="応募者"/>
幼稚園教諭募集	受付終了 <input type="button" value="変更"/> <input type="button" value="複製"/> <input type="button" value="削除"/> <input type="button" value="求人票"/> <input type="button" value="応募者"/>

- ① 求人を確認・登録したいときにクリックして下さい。
- ② ステータスによって、登録求人を絞り込んで表示できます。
- ③ 求人を新規登録できます。
- ④ 登録した求人がどのように表示されるかを確認できます。
- ⑤ 登録内容の変更、削除、求人票の出力、応募者の管理ができます。

- 求人情報を入力して下さい。[必須]の付いた入力項目は必ず入力して下さい。

## 幼稚園教諭募集

## 求人情報編集

## 概要

必須 対象	新卒採用者 ▼ 2018 年 3 月卒業
必須 タイトル	幼稚園教諭募集
必須 サブタイトル	【マイカー通勤OK！】「総幼研教育」に取り組んでいるアットホームな幼稚園型認定こども園で働きませんか？
PR文	<p>☆幼稚園型の認定こども園です！</p> <p>★マイカー通勤OK！</p> <p>★住宅手当・退職金制度等福利厚生充実！安心して働けます！</p> <p>★賞与年2回計3か月分支給！</p> <p>☆☆パート・アルバイトも同時募集中！！☆☆</p> <p>時間帯・給料等は応募後に担当者にお問い合わせ下さいませ。</p>
採用担当者の声	<p>「幼稚園大好き」を言葉に全身で動き、歌い、感じ、学べる園を目標に日々楽しい保育を行っています。</p> <p>写真を追加</p>
職場環境レビュー	<p>本園は美しい自然に囲まれており四季折々の自然観察や体験を重視し人間として大切な人格の基本を作りあげたいと考えています。</p> <p>写真を追加</p>
おすすめポイント	<p>男性職員多数活躍中！休日も有志で活動する</p> <p>写真を追加</p>

1

写真を追加

- ① 「写真を追加」ボタンを押すと、ウィンドウが立ち上がり、PR写真を登録できます。PR写真にはメイン写真（1枚）とサブ写真（3枚）が登録できます。

PR写真

メイン写真

ファイルを選択




3ec4c64dd13ba3bcc4c80d763166ac2c\_ (547.31 KB)

削除

サブ写真1

ファイルを選択




871043ccc1da6c4ab72695c9e/c665aff\_ (653.96 KB)

削除

サブ写真2

ファイルを選択




9e20d3deef95dec8fe41c30b2786a9a1\_jp (665.68 KB)

削除

サブ写真3

ファイルを選択



d49f6e6976e1ab5cae04663c15277e7fa\_ (608.26 KB)

削除

- 必須入力が多いですが、入力例を参考にご記入下さい。記入した後は必ず[下書き保存]か[登録]ボタンを押して保存するようにして下さい。

## 募集要項

必須	仕事内容	入力例	保育補助
必須	職種		<input checked="" type="checkbox"/> 幼稚園教諭 <input type="checkbox"/> 保育士 <input type="checkbox"/> 保育教諭 <input type="checkbox"/> 主任 <input type="checkbox"/> 園長 <input type="checkbox"/> 看護師 <input type="checkbox"/> 栄養士 <input type="checkbox"/> 調理師 <input type="checkbox"/> 保育補助 <input type="checkbox"/> 指導員 <input type="checkbox"/> 運転士（送迎） <input type="checkbox"/> 事務 <input type="checkbox"/> その他
必須	雇用形態		正職員
必須	雇用期間	入力例	雇用期間の定めなし
必須	採用人数		2 人
必須	給与	入力例	200,000円 ~ 220,000円
必須	賞与	入力例	あり 前年度実績 年2回・計3.00月分
必須	就業場所	入力例	福岡県福岡市
必須	勤務時間	入力例	変形 1年単位 1) 13:00~19:00 2) 08:00~19:00 3) 08:00~19:00
必須	必要な免許・資格	1 入力例	幼稚園教諭免許
必須	マイカー通勤	入力例	可 無料駐車場あり

**必要な免許・資格**

入力例    入力履歴

平成30年3月に大学・短大・専門学校卒業見込で、卒業時に幼稚園教諭免許取得見込の方。

**入力**

閉じる

- ① 入力例ボタンを押すと、画面右側に入力例ウィンドウが表示されます。入力例の表示から参考になりたい文章の[入力]ボタンを押すと、参考文章が自動入力されます。また、過去に入力した情報は「入力履歴」タブに表示されますので参考にして下さい。



必須 休日	入力例	日 祝 他
必須 加入保険等	入力例	雇用 労災 健康 厚生 退職金制度あり 勤続1年以上
求める人材像	入力例	
応募方法	入力例	
選考プロセス	入力例	
連絡先	入力例	
備考	入力例	健康保険・年金は私学共済加入

公開設定

1

必須 ステータス	<input type="radio"/> 受付中 <input checked="" type="radio"/> 受付終了
----------	---

戻る 下書き保存 2 3 プレビュー 登録

- ① 登録した求人情報を受付中（公開する）/受付終了（非公開）に設定できます。受付終了を選択して[登録]ボタンを押すと非公開になります。
- ② 書きかけのデータを一時保存できます。
- ③ [プレビュー]ボタンを押すと、内容を確認できます。  
[登録]ボタンを押すと、登録（公開）できます。

- プレビューボタンを押すと、登録した求人がどのように表示されるかを確認できます。

現在編集中の求人情報は以下のように表示されます。

以下の内容を登録する場合は、この画面を開いて編集画面に戻り、[登録] ボタンを押してください。

この画面を閉じる

## 学校法人 サンプル学園 幼稚園教諭募集

求人情報

施設情報

【マイカー通勤OK！】「総幼研教育」に取り組んでいるアットホームな幼稚園型認定こども園で働きませんか？



。○★○。○。○★○。○。○★○。○。○★○。○。○★

★幼稚園型の認定こども園です♪

★マイカー通勤OK！

★住宅手当・退職金制度等福利厚生充実♪安心して働けます！

★賞与年2回計3ヵ月分支給！

。○★○。○。○★○。○。○★○。○。○★○。○。○★

☆★パート・アルバイトも同時募集中心！！☆★

時間帯・給料等は応募後に担当者にお問い合わせ下さいませ。

仕事内容	保育補助
職種	幼稚園教諭
雇用形態	正職員
雇用期間	雇用期間の定めなし
採用人数	2人
給与	200,000円 ～ 220,000円
賞与	あり 前年度実績 年2回・計3.00月分
就業場所	福岡県福岡市

- **幼稚園ナビでは全国の幼稚園のハローワーク求人情報を自動取得して、自動で掲載する機能があります。**
- 貴園がハローワークに申し込まれた求人情報が自動で以下のように求人一覧画面に表示されます。

## 求人一覧

ステータス すべて ▼ 検索

6件中 1～6件表示

タイトル	ステータス					
保育補助	受付中	変更	複製	削除	求人票	応募者
幼稚園教諭募集	受付中	変更	複製	削除	求人票	応募者
学童クラブ指導員募集	受付終了	変更	複製	削除	求人票	応募者

ハローワーク求人  
(編集不可・削除のみ可)

- **ハローワーク求人情報は編集不可・削除のみ可能です。**掲載をしたくない場合は削除して下さい。また、ハローワーク求人情報は**掲載期間終了後は自動で幼稚園ナビ内も掲載を終了しますので操作は不要です。**
- ハローワーク求人情報は事業主、郵便番号、電話番号等の情報を使って貴園と紐付けしておりますが、万が一幼稚園関係の求人ではない求人情報が掲載されている場合があります。お手数ですが削除をお願いいたします。
- 幼稚園ナビにハローワーク求人の掲載を希望しない場合は**設定＞幼稚園情報設定画面**から掲載しないように変更できます。

- 求人に対して申込者があった場合、以下のように[応募者ボタン]に[NEW]マークが表示されます。[応募者]ボタンを押すと応募者の詳細を確認できます。

## 求人一覧

求人登録

ステータス  

6件中 1~6件表示

タイトル	ステータス						
保育補助	受付中	<input type="button" value="変更"/>	<input type="button" value="複製"/>	<input type="button" value="削除"/>	<input type="button" value="求人票"/>	<input type="button" value="応募者 NEW"/>	
幼稚園教諭募集	受付中	<input type="button" value="変更"/>	<input type="button" value="複製"/>	<input type="button" value="削除"/>	<input type="button" value="求人票"/>	<input type="button" value="応募者"/>	



- 応募者一覧画面に移動すると、応募者の簡易的なプロフィール確認と応募者に対しての対応（受付、キャンセル）ができます。詳細ボタンを押すと応募者の詳細を閲覧できますが、応募申請中の状態では、個人情報は閲覧できません。

## 応募者一覧

ステータス  

2件中 1~2件表示

申込日時	氏名	年齢・性別	ステータス	ステータスの変更		
2017/09/21 10:39		50代 男性	応募申請中	<input type="button" value="受付"/> <input type="button" value="キャンセル"/>	<input type="button" value="詳細"/>	<input type="button" value="メッセージ"/>
2017/06/14 17:58	●●花子	10代 女性	応募申請中	<input type="button" value="受付"/> <input type="button" value="キャンセル"/>	<input type="button" value="詳細"/>	<input type="button" value="メッセージ"/>



## 幼稚園教諭募集

現在のステータス： 応募申請中

氏名	●●花子	ステータス	応募申請中
応募日時	2017/06/14 17:58	応募受付日時	-

## 応募者詳細

氏名	●●花子
ふりがな	まるまるはなこ
所属	〇〇大学
年齢・性別	10代 女性
ステータス	応募申請中



- 求人応募者と1対1でメッセージのやりとりができます。メッセージを記入して[送信]ボタンを押すと応募者にメッセージを送信できます。  
(※確認画面はありません)

## 幼稚園教諭募集

現在のステータス： 応募受付済み

氏名	●●花子	応募日時	2017/06/14 17:58
所属		選考開始日時	-

## メッセージを送信

宛先	●●花子
ステータス	1 <input checked="" type="radio"/> 変更しない <input type="radio"/> キャンセル済み
タイトル	面接日のお知らせ
内容	<p>●●花子様</p> <p>面接日のお知らせです。 以下の内容をご確認いただき、お越しく下さい。</p> <p>日時：2017/10/10(火) 10:00-11:00 場所：幼稚園受付に起こし下さい 持参品：・学校推薦書 ・上履き</p> <p>よろしくお願いします。</p>

2

送信

## 過去のメッセージ

送信日時	送信者	件名	内容	
2017/09/21 11:03	●●花子	履歴書をメールで送りました	ご担当者様●●花子です。履歴書をメールで送りましたのでご確認下さ...	<a href="#">詳細</a>
2017/09/21 10:58	学校法人 サンプル学園	履歴書	●●花子様 履歴書をメールで送って頂けますか？ よろしくお願ひします...	<a href="#">詳細</a>
2017/06/14 17:58	●●花子	求人に応募します	お願ひします！	<a href="#">詳細</a>

[戻る](#)

- ① メッセージを送信する際に応募者のステータスを変更したい場合は変更して下さい。
- ② 過去のメッセージを確認できます。

- 求人応募者に対して、メッセージを一括で送信できます。エントリー者一覧画面にある[メッセージ一括送信]ボタンを押して下さい。

## 幼稚園教諭募集

## 応募者一覧

ステータス すべて ▼ 検索

2件中 1～2件表示

メッセージ一括送信

申込日時	氏名	年齢・性別	ステータス	ステータスの変更			
2017/09/21 10:39	サンプル太郎	50代 男性	応募申請中	<span>受付</span>	<span>キャンセル</span>	<span>詳細</span>	<span>メッセージ</span>
2017/06/14 17:58	●●花子	10代 女性	応募受付済み	<span>受付</span>	<span>キャンセル</span>	<span>詳細</span>	<span>メッセージ</span>

2件中 1～2件表示

- キャンセル者を除く全エントリー者にメッセージが送信できますので内容を記入して、[送信]ボタンを押して下さい。送信ボタンを押すと、送信確認が表示されますので、[OK]を押すと一括メッセージ送信できます。

## 幼稚園教諭募集

## メッセージ一括送信

宛先	応募者全員（計 2 名）
タイトル	<input type="text" value="面接日のお知らせ"/>
内容	<div>面接日のお知らせです。 以下の内容をご確認いただき、お越しく下さい。  日時：2017/10/10(火) 10:00-11:00 場所：幼稚園受付に起こし下さい 持参品：・学校推薦書 ・上履き  よろしくお願いします。</div>

戻る送信

メッセージを送信します。よろしいですか？

OKキャンセル



- 登録した求人情報の対象が新卒者向けの場合、[求人票]ボタンから以下のような求人票PDFをダウンロードできますので、学校への提出用などにご利用下さい。

タイトル	ステータス					
幼稚園教諭募集	受付終了	変更	複製	削除	求人票	応募者
学童クラブ指導員募集	受付終了	変更	複製	削除	求人票	応募者
調理師募集	受付終了	変更	複製	削除	求人票	応募者

## 求 人 票（2018年3月卒対象）

### ■企業概要

法人名		園名	学校法人 サンプル学園
設立年月日	1990年1月1日	代表者	
電話番号		FAX番号	
住所		ホームページ	

### 求人キャッチコピー

満3歳児から5歳児までもお預りし、幼児教育に取り組んでいます。美しい建物、環境の中で、落ち着いた教育を目指しています。

### 求人メッセージ

幼稚園教諭を募集します。  
人間の基礎となる幼児期に関わることのできる素晴らしい職業です。  
一緒にいい瞬間を過ごしていきませんか。

### ■求人内容・勤務条件

職種	幼稚園教諭
仕事内容	幼稚園の保育業務、幼稚園業務 ＊園児：83名（1歳以上～）
雇用形態	正職員
採用人数	2名
給与	月給  a 基本給（月額平均）又は時間額 165,000円～170,000円  b 定期的に支払われる手当  a+b 165,000円～170,000円
賞与	あり 前年度実績 年2回
勤務地	
勤務時間	変形 1年単位 1) 08:00～17:00
必要な免許・資格	幼稚園教諭免許
休日	日 祝 他
加入保険等	雇用 労災 健康 厚生
求める人材像	
応募方法	
選考プロセス	
連絡先	

- 1** 幼稚園ナビに掲載したイベント・求人情報に対して、幼稚園ナビ会員からエントリー（応募）があった場合、**秘密の質問の設定で登録したメールアドレス**に以下のようなメール（イベントの場合）が届きますので、メール内のリンクをクリックして下さい。

【幼稚園ナビ】 イベントへの参加申請がありました □



幼稚園ナビ事務局

20:37 (1 時間前) ☆

To 自分 □

学校法人 サンプル学園 ご担当者様

幼稚園ナビ事務局です。

以下のイベントに対し、エントリーがありましたので  
詳細をご確認ください。

■就職説明会

<https://company/event/entry/list?id=204&status=1>

リンクを  
クリックします

お手数ですが、エントリー者に対して以下のどちらかのご対応をお願いします。

1) エントリー者へメッセージを送らず、受付（またはキャンセル）を行う場合

エントリー一覧画面より対象のエントリー者の [受付] ボタン（緑色）

もしくは [キャンセル] ボタン（赤色）を押してください。

システムよりエントリー者に対して、

「イベントのエントリーを受け付けました（キャンセルしました）」

という旨のメールが自動送信されます。

2) エントリー者へメッセージを送信し、受付（またはキャンセル）を行う場合

エントリー一覧画面より対象のエントリー者の [メッセージ] ボタンを押して、

必ずどのような内容で返すかをステータスから選択していただき、

メッセージをご記入ください。

記入していただいたメッセージがエントリー者に届きます。

- 2** 管理画面にログインしていない場合は幼稚園ナビの管理画面が開きますのでログインしてください。(スマホからも可能です)

幼稚園ナビ  
設置者管理画面

ログインID:

**00-0000**

パスワード:

**abc3de4f**

ログイン

ログイン情報は幼稚園ナビ  
導入セット内の資料を確認  
して下さい。

- 3** イベント・求人の応募者の詳細がホーム画面に表示されますのでクリックして下さい。(スマホからも可能です)

幼稚園ナビ (設置者管理画面)

幼稚園ナビHPへ

学校法人 サンプル学園 (

) [ログアウト]

メルマガ登録者数: 2名

ホーム

お知らせ

イベント

求人

リンクを  
クリックします

設定

イベント新着情報

イベント登録

イベント一覧

2017年09月20日 22時3分 ●●花子さんが「就職説明会」に申し込みました  
2017年06月14日 17時21分 ●●花子さんが「幼稚園教諭 見学体験」に申し込みました  
2017年06月06日 17時33分 ●●花子さんが「[テスト] 就職説明会」に申し込みました

次の対応については以下のどちらかを選択して手順を行って下さい。

**エントリー・応募者に対して、メッセージを  
送らず受付する場合 (簡易な対応)**

**→ 33ページへ**

**エントリー・応募者に対して、メッセージを  
手動で送り受付する場合 (丁寧な対応)**

**→ 34ページへ**

## エントリー・応募者にメッセージを送らず、受付(キャンセル)を行う場合

- 4** イベント・求人の応募者の詳細が表示されますので、『受付』ボタンをクリックして下さい。もしどうしても受付出来ない場合は『キャンセル』ボタンを押して下さい。(スマホからも可能です)

就職説明会

エントリー一覧

ステータス すべて 検索

どちらかのボタン  
をクリックします

現在のエントリー受付人数: 1名

2件中 1~2件表示

メッセージ一括送信

申込日時	氏名	年齢・性別	ステータス	ステータスの変更		
2017/09/20 22:35	●●花子	10代 女性	仮エントリー	<span>受付</span> <span>キャンセル</span>	<span>詳細</span> <span>メッセージ</span>	NEW
2017/09/20 20:37	テストユーザ-01	40代 男性	エントリー受付	<span>受付</span> <span>キャンセル</span>	<span>詳細</span> <span>メッセージ</span>	

- 5** システムよりエントリー・応募者に対して、「イベント・求人の申し込みが完了しました(キャンセルされました)」という以下のようなメールが自動送信されます。

### 受付時の自動返信メール

### キャンセル時の自動返信メール

【幼稚園ナビ】イベントへの参加申し込みが完了しました

幼稚園ナビ事務局 ●●●●●●  
To 自分

●●●花子 様

幼稚園ナビ事務局です。

以下のイベントへのエントリーが完了しました。

■学校法人 サンプル学園 [テスト] 就職説明会2  
[https://\[redacted\]/event/18](https://[redacted]/event/18)

=====

幼稚園ナビ事務局

mail: [redacted]

【幼稚園ナビ】イベントの参加申請がキャンセルされました

幼稚園ナビ事務局  
To 自分

●●●花子 様

幼稚園ナビ事務局です。

以下のイベントへのエントリーがキャンセルされました。

■学校法人 サンプル学園 就職説明会  
[https://\[redacted\]/event/204](https://[redacted]/event/204)

=====

幼稚園ナビ事務局

mail: [redacted]

## エントリー・応募者にメッセージを送って、受付(キャンセル)を行う場合

- 4** エントリー・応募者一覧画面から対象者の「メッセージ」ボタンを押して下さい。

ステータス すべて 検索

1件中 1~1件表示

メッセージ一括送信

申込日時	氏名	年齢・性別	ステータス	ステータスの変更	
2017/09/11 12:55		10代 女性	仮エントリー	<span>受付</span> <span>キャンセル</span> <span>詳細</span> <span>メッセージ</span>	NEW

クリックします

- 5** エントリー・応募者にメッセージを送信できますので、ステータスを「エントリー受付(応募受付済み)」に変更して、メッセージを送信してください。エントリー者にメッセージが届きます。

現在のステータス： 仮エントリー

氏名		ステータス	仮エントリー
エントリー日時	2017/09/11 12:55	エントリー受付日時	-

### メッセージを送信

宛先	
ステータス	<input type="radio"/> 変更しない <input checked="" type="radio"/> エントリー受付 <input type="radio"/> キャンセル済み
タイトル	エントリー受付しました
内容	エントリーありがとうございます。 受付しましたのでご連絡いたします。 詳細については093-000-0000（担当：北九花子）に電話をください。 よろしく申し上げます。

ステータスを変更してください

メッセージを記入し送信ボタンを押してください(※確認画面はありません)

送信

### 過去のメッセージ

送信日時	送信者	件名	内容	
2017/09/11 12:55		イベントにエントリーします	頑張ります！ よろしく申し上げます。	<span>詳細</span>

- 5** （受付をキャンセルする場合）エントリー・応募者にメッセージを送信できますので、ステータスを「キャンセル済み」に変更して、メッセージを送信してください。エントリー・応募者にメッセージが届きます。

現在のステータス： 仮エントリー

氏名		ステータス	仮エントリー
エントリー日時	2017/09/11 12:55	エントリー受付日時	-

メッセージを送信

宛先	
ステータス	<input type="radio"/> 変更しない <input type="radio"/> エントリー受付 <input checked="" type="radio"/> キャンセル済み
タイトル	定員オーバーのためキャンセルとさせていただきます
内容	<p>〇〇さん</p> <p>幼稚園見学へのエントリーありがとうございます。          すいませませんが、応募者多数のため          エントリー頂きましたところ大変申し訳ありませんが、          キャンセルとさせていただきます。</p> <p>よろしくお願いします。</p>

ステータスを変更してください

メッセージを記入し送信ボタンを押してください

送信

以上でイベント・求人のエントリー・応募者に対する受付対応は完了です。お疲れ様でした。  
 全ての作業はスマホからも可能です。

- スカウト機能（求職中の会員に加盟園から直接アプローチ出来る機能）として運用予定ですが、準備中です。

幼稚園ナビ（設置者管理画面）

幼稚園ナビHPへ

学校法人 サンプル学園

[ログアウト]

メルマガ登録者数：2名

ホーム

お知らせ

イベント

求人

スカウト

研修

設定

スカウト機能については準備中です。



- 研修機能では都道府県団体事務局主催の各種研修への申込み、研修教材のダウンロード、受講票の出力、修了証の発行まで行うことができます。  
**但し、本研修機能の稼働については各都道府県団体事務局様の運用開始が前提になりますので、運用開始までお待ち下さい。**

[ホーム](#)
[お知らせ](#)
[イベント](#)
[求人](#)
[スカウト](#)
[研修](#)
[設定](#)

## 研修一覧

年度 すべて
種別 すべて
ステータス すべて
[検索](#)

3件中 1～3件表示

開催日	名称	種別	定員	申込期間	ステータス
2017/10/28	平成29年度中堅教師等研修会	専門研修		2017/09/15 00:00 ~ 2017/09/22 23:30	申込済 <a href="#">申込者</a> <a href="#">申込む</a>
2017/10/16 ~ 2017/10/17	第33回全日本私立幼稚園連合会 設置者・園長全国研修大会	基本研修	600	2017/09/01 00:00 ~ 2017/09/22 17:00	申込済 <a href="#">申込者</a> <a href="#">申込む</a>
2017/10/12	第3回初任者研修会	基本研修	0	2017/09/15 00:00 ~ 2017/10/06 00:00	申込前 <a href="#">申込者</a> <a href="#">申込む</a>

3件中 1～3件表示

- ① 研修情報を確認する場合にクリックして下さい。
- ② 研修の年度、種別で絞って表示することが出来ます。
- ③ 研修の詳細情報（次ページ）を確認できます。
- ④ 研修に対する申込みと申込済みの職員情報を確認できます。

## ● 研修詳細画面は研修の情報を確認できます。

### 平成29年度中堅教師等研修会

種別	専門研修
対象	福岡県内の私立幼稚園の中堅教諭及び教員免許状更新講習対象者
趣旨	
テーマ	子供とつくる保育の理論と実際
主催	
開催日	2017/10/28
会場	<p>アクロス福岡7階第会議室 住所：福岡市天神1丁目1-1</p> 
スケジュール	<p>9:30 9:50 10:00</p> <p>午後 12:30 13:30</p> <p>16:00 16:10 16:15 17:15</p>
申込期間	2017/09/15 00:00 ~ 2017/09/22 23:30
定員	
当日受付時間	09:50 ~ 16:00
参加費	6,000円
懇親会	なし
弁当手配	なし
持参品	<p>1) 受講票 2) 筆記用具 3) その他受講に必要なもの</p>
注意事項	<p>・どのような場合でも遅刻は認められません。 ・選択講習6時間を受講（最後に60分の終了試験を行います。） ・受講に関するアンケート調査を行いますのでご協力下さい。</p>
その他	

[戻る](#)

1

[申込者](#)
[申込み](#)

## ① 本研修への申込や申し込み済みの職員を確認できます。

- 申し込みフォーム画面には設定＞職員管理で登録された全職員が対象として表示されます。参加を希望する職員の「参加」欄の□にチェックを入れてください。
- 研修会によっては、追加項目として弁当注文や分科会の予約等が表示される場合があります。その場合は、申込みたい内容にチェックを入れた上で「申込決定」ボタンを押すと、申込みが完了します。

## 平成29年度中堅教師等研修会 申込

各職員の「参加」欄にチェックを入れ、必ず「申込決定」をクリックしてください。

対象者 福岡県内の私立幼稚園の中堅教諭及び教員免許状更新講習対象者

氏名	職種	生年月日	参加
●● 三郎	園長	1960/04/20	<input checked="" type="checkbox"/>
●● 花子	幼稚園教諭	1995/01/01	<input type="checkbox"/>

### お支払い

合計：6,000円  
 ● 参加費 6,000円 × 1名

### 振込先口座

〇〇銀行〇〇支店 普通 0000000

### 振込期限

2017/09/22 15:00

戻る

申込決定

- 参加費が必要な研修の場合は、振込先口座と金額が表示されますので指定口座まで期限内にご入金下さい。

- 研修の申込みが完了すると、[申込者]ボタンから申込者一覧画面に移動すると申込者として表示されます。

開催日	名称	種別	定員	申込期間	ステータス	
2017/10/28	平成29年度中堅教師等研修会	専門研修	制限なし	2017/09/15 00:00 ~ 2017/09/22 23:30	申込済	<div>申込者</div> <div>申込む</div>



- 研修の申込期限内の場合、[キャンセル]ボタンからキャンセルが可能です。また、研修教材がある場合、[研修教材のダウンロード]ボタンからダウンロードできます。

平成29年度中堅教師等研修会 申込者一覧

研修教材のダウンロード

1件中 1～1件表示

氏名	職種	就職年月日	生年月日	状態	出席	受講票	修了証
北九三郎	園長	1980/4/01	1960/04/20	申込中	キャンセル		

1件中 1～1件表示

戻る

- 都道府県団体事務局の入金確認が終わり、受講が決定すると「研修受講決定のお知らせ」メールが届き、申込者一覧から受講票の[出力]が可能になります。

## 平成 29 年度中堅教師等研修会 申込者一覧

研修教材のダウンロード

1件中 1～1件表示

氏名	職種	就職年月日	生年月日	状態	出席	受講票	修了証
	園長	1980/4/01	1960/04/20	受講確定		<a href="#">出力</a>	

1件中 1～1件表示

- 受講票はプリントアウトして研修当日に持参ください。受付のチェックで利用します。

幼稚園ナビ

## 平成 29 年度中堅教師等研修会

### 当日受付表

番号	幼稚園名	お名前
1	福岡第一幼稚園	田中 一郎

### 研修内容

種別	専門研修
対象	福岡県内の私立幼稚園の中堅教諭及び教員免許状更新講習対象者
テーマ	
主催	
開催日	2017/10/28
会場	アクロス福岡 7階第会議室 住所：福岡市天神1丁目1-1
当日受付時間	09:50 ～ 16:00
参加費	6,000円(支払済み)
懇親会	なし
弁当手配	なし
持参品	1) 受講票 2) 筆記用具 3) その他受講に必要なもの
注意事項	・どのような場合でも遅刻は認められません。 ・選択講習6時限を受講（最後に60分の終了試験を行います。） ・受講に関するアンケート調査を行いますのでご協力下さい。

受付で提示してください



参加者アンケートURL



- 研修によっては受講票に以下のような名刺サイズの受講者証も含まれる場合があります。その場合、プリントアウトして点線で切り離し、当日会場にお持ちください。

<div><div>No.291028-001</div><div>受講者証</div><div>園名</div><div>氏名</div></div>	<div><div>No.291028-001</div><div>受講者証</div><div>平成 29 年 10 月 28 日開催の平成29年度中堅教師等研修会の受講生であることを証明いたします。</div><div>(一社) 福岡県私立幼稚園振興協会</div></div>						
<div><div>幼稚園 一郎</div><div>平成29年度中堅教師等研修会</div></div>	<div>申込み確認書</div> <table border="1"><tr><td>懇親会</td><td>なし</td></tr><tr><td>弁当手配</td><td>なし</td></tr><tr><td></td><td></td></tr></table>	懇親会	なし	弁当手配	なし		
懇親会	なし						
弁当手配	なし						

- 研修が終了し、都道府県団体事務局の出欠チェックが完了すると、修了書に[出力]ボタンが表示されます。[出力]を押すと以下のような修了書をプリントアウトすることが出来ます。

## 平成 29 年度中堅教師等研修会 申込者一覧

研修教材のダウンロード

1件中 1～1件表示

氏名	職種	就職年月日	生年月日	状態	出席	受講票	修了証
	園長	1980/4/01	1960/04/20	終了	○		出力

1件中 1～1件表示

戻る



No.291028-001

## 修了証

下記の者は、平成 29 年 10 月 28 日開催の平成29年度中堅教師等研修会を修了したことを証する。

園名                      ・幼稚園

氏名                      一郎

平成 29 年 10 月 28 日

(一社) 福岡県私立幼稚園振興協会



● 幼稚園情報設定ができます。項目が多いですが、ご記入をお願いします。

- ホーム
- お知らせ
- イベント
- 求人
- スカウト
- 研修
- 1 設定

幼稚園情報設定

職員管理

権限管理

ログ管理

自園の

幼稚園情報の編集

必須 設置主体	2-2. その他の法人
必須 園名	学校法人 サンプル学園
園名（ふりがな）	さんぶるようちえん
設置者名	(例：○○○学園)
設置者名（ふりがな）	
設立年月日	1990 年 1 月 1 日 (例：2005年10月1日、2005年10月、2005年)
施設情報	<p>子供が生まれながらにして持っている可能性を、大きくしていくこの幼児期。色々なことを経験して子ども達の脳の器を、少しでも大きくしていき、あたま、からだ、こころ、すべての育ちを願っています。</p> <p>写真を追加</p>
必須 預かり保育	預かり保育を行っていますか？ <input checked="" type="radio"/> はい <input type="radio"/> いいえ
必須 小規模保育	小規模保育を行っていますか？ <input checked="" type="radio"/> はい <input type="radio"/> いいえ
必須 給食	<input checked="" type="radio"/> あり <input type="radio"/> なし
代表者名	
代表者名（ふりがな）	
園長名	
園長名（ふりがな）	
必須 所在地	郵便番号 801-0001 都道府県 福岡県 市区町村 番地以降 1 - 1
所在地（ふりがな）	
地理座標	緯度： 33.8906386 経度： 130.7116213 <p>所在地から自動取得</p>

- 幼稚園情報設定ができます。設定を変更したら、[保存]ボタンを押して登録して下さい。

電話番号	<input type="text" value="000-00-0000"/>	(例：093-111-2222)
FAX番号	<input type="text" value="000-00-0000"/>	(例：093-111-2222)
定員	<input type="text" value="160"/>	名
アクセス	<input type="text" value="市営バス"/>	
URL	<input type="text" value="http://sample.youchien.com"/>	

## アカウント設定

※以下の情報は公開されません。

ログインID	
パスワード	<input type="checkbox"/> パスワードを変更する
秘密の質問の設定	<input type="checkbox"/> 秘密の質問の設定を変更する
必須 通知用メールアドレス	<p>システムからの通知を受け取るメールアドレスを入力してください。 このメールアドレスはサイトには掲載されません。 (注) 設定したメールアドレス全てにシステムからの通知が届きます。 (注) 携帯メールアドレスも設定可能です。</p> <input type="text" value="daihyou@sample.com"/>
	<input type="button" value="入力欄を追加"/> (最大5件)
園プロフィール公開設定	<input checked="" type="checkbox"/> 幼稚園一覧画面に掲載しない
ハローワーク求人の掲載	<input type="checkbox"/> ハローワーク求人を自動掲載しない

1

戻る

保存

- ① 幼稚園情報を公開しない場合は、「幼稚園一覧画面に掲載しない」にチェックして下さい。  
また、ハローワーク求人も幼稚園ナビに掲載しない場合は、「ハローワーク求人を自動掲載しない」にチェックして下さい。

- 幼稚園情報設定画面の右上にある[自園のプロフィール画面を見る]ボタンを押すと、登録した幼稚園情報がどのように表示されるかを確認できます。この画面はインターネットに全て公開されますので、公開したくない情報については掲載しないようにお願いします。

学校法人 サンプル学園 イベント・求人情報

預かり保育 小規模保育 給食



子供が生まれながらにして持っている可能性を、大きくしていくこの幼児期。  
色々なことを経験して子ども達の脳の器を、少しでも大きくしていき、あたま、からだ、こころ、すべての育ちを願っています。

この幼稚園のイベントをみる

この幼稚園の求人を見る

設置者名	
代表者名	
所在地	〒810-0001 福岡県福岡市中央区天神
電話番号	000-00-0000
FAX番号	000-00-0000
定員	160名
アクセス	市営バス
E-mail	info@sample.com
URL	<a href="http://sample.youchien.com">http://sample.youchien.com</a>

この幼稚園のお知らせ一覧



2017.08.19  
お泊り保育の様子

- 管理画面にログインできる職員アカウントを作成できます。また、職員の免許期限管理、研修履歴管理ができます。



## 職員一覧

4件中 1～4件表示

氏名	職種	性別	就職年月日	生年月日	前歴年数	
●●三郎	園長	男性	1980/04/01	1960/04/20		<div>3</div> <div>編集 免許管理 研修履歴</div>
●●次郎	主任	男性	1993/04/01	1975/11/22	1年5ヶ月	<div>編集 免許管理 研修履歴</div>
●●花子	幼稚園教諭	女性	2015/04/01	1995/01/01		<div>編集 免許管理 研修履歴</div>
●●一郎	事務	男性	2005/09/01	1950/10/15		<div>編集 免許管理 研修履歴</div>

4件中 1～4件表示

- ① 登録されている職員アカウント一覧を確認できます。
- ② 職員の新規登録ができます。
- ③ 既存職員情報の変更、免許管理、研修履歴の確認を行うことができます。

- 職員アカウントの新規登録ができます。免許期限管理、研修の申込み、履歴管理を行いたい職員を登録してください。ここで登録していただいた職員情報は外部に公開されることはありませんのでご安心下さい。
- [保存]ボタンを押すと職員用の幼稚園ナビのアカウントを作成します。メールアドレスの確認のため、必ず受信出来るメールアドレスを登録してください。

## 職員情報編集

必須 氏名	●●花子
氏名（ふりがな）	まるまるはなこ
職種	幼稚園教諭 ▼
ハンドブック	あり ▼
性別	女性 ▼
生年月日	西暦 1995 年 1 月 1
就職年月日	西暦 2015 年 4 月 1
前歴年数	▼ 年 ▼ ヶ月

幼稚園ナビからのメールを受け取るメールアドレスをご指定下さい。携帯メールアドレスも可能です。

## 幼稚園ナビ ログイン情報

メールアドレス	sample@gmail.com
管理画面のログイン	<div>1</div> <input type="radio"/> 許可する <input checked="" type="radio"/> 許可しない

戻る 保存

- ① 登録する職員に幼稚園ナビの管理を行ってもらいたい場合は、管理画面のログインを[許可する]を選択して下さい。

- 指定したメールアドレス宛に以下のメールが届きますので、メール内のURLから職員の幼稚園ナビのログインパスワードを設定して下さい。

### 【幼稚園ナビ】パスワードを設定して下さい



※本メールは、自動的に配信しています。

こちらのメールは送信専用のため、直接ご返信いただいてもお問い合わせにはお答えできませんので、あらかじめご了承ください。

●● 花子様

所属幼稚園のスタッフの方があなたの幼稚園ナビアカウントを作成されました。お手数ですが、以下のURLから幼稚園ナビのパスワードを入力ください。

幼稚園ナビパスワード設定

[https://\[redacted\]association/password/secret](https://[redacted]association/password/secret)

※お心当たりの無い場合は、大変お手数ですが、幼稚園ナビ までご連絡くださいますようお願い致します。

リンクを  
クリックします

- ログインパスワードを設定後、職員様は設定いただいたメールアドレスとパスワードで幼稚園ナビにログインできるようになります。管理者画面へのログインを許可する場合も同様にログインできます。

- 職員の免許情報を確認できます。[免許情報登録]から追加の免許情報を登録できます。

職員免許管理

職員氏名	職種	性別	就職年月日	生年月日
●●三郎			1980/04/01	1960/04/20

件中 ～件表示

免許種類	免許番号	免許期限	
幼稚園教諭 一種	*****	2019/12/20（あと30日）	<div>編集</div> <div>削除</div>

件中 ～件表示

免許情報登録



免許情報登録

職員氏名	職種	性別	就職年月日	生年月日
●●三郎			1980/04/01	1960/04/20

必須 免許種類	<div>選択してください ▼</div>
必須 免許番号	<div></div>
必須 免許期限	西暦 <div></div> 年 <div>▼</div> 月 <div>▼</div> 日

戻る

保存



- 職員の研修履歴を確認できます。

職員研修履歴

氏名	職種	性別	就職年月日	生年月日	教員免許番号
●●次郎	主任	男性	1993/04/01	1975/11/22	平 1 5 幼 1 第 1 2 3 4 5 号

年度 

すべて

 種別 

すべて

検索

2件中 1～2件表示

開催日	研修名	種別	状況
2017/10/28	平成 2 9 年度中堅教師等研修会	専門研修	
2017/10/12	第 3 回初任者研修会	基本研修	修了

2件中 1～2件表示

戻る

● 職員アカウントの権限を設定・変更できます。

[ホーム](#)
[お知らせ](#)
[イベント](#)
[求人](#)
[スカウト](#)
[研修](#)
[設定](#)

幼稚園情報設定

職員管理

権限管理

ログ管理

権限管理

職員氏名	お知らせ	イベント	求人	スカウト	研修	設定	求職者の個人情報
●●三郎	全て許可	権限なし	権限なし	権限なし	権限なし	閲覧のみ許	権限なし
●●次郎	全て許可	全て許可	全て許可	全て許可	閲覧のみ許	閲覧/編集を	閲覧のみ許
●●一郎	全て許可	閲覧のみ許	閲覧のみ許	閲覧のみ許	閲覧のみ許	閲覧のみ許	権限なし

登録

- ① 登録した職員（管理画面のログインを許可したユーザのみ）の権限を設定・変更できます。
- ② 登録した職員（管理画面のログインを許可したユーザのみ）に管理画面のどの機能の権限を与えるかを設定できます。

権限なし・・・メニューが表示されず操作できません。

閲覧のみ・・・登録情報は表示されますが、新規登録、変更、削除できません。

全て許可・・・全ての作業ができます。

**※但し、設定については閲覧/編集を許可しても自ユーザの権限しか変更できません。全て管理者限定の機能です。**

- ③ 既存職員の権限を登録できます。

- 管理画面を利用したユーザのログを確認できます。個人情報閲覧した場合は、**閲覧**の表示がされます。

ホーム

お知らせ

イベント

求人

スカウト

研修

設定

幼稚園情報設定

職員管理

権限管理

ログ管理

ログ機能

6件中 1～6件表示

時刻	ユーザ名	閲覧ページ	個人情報
2017/09/07 19:33	●●太郎	エントリー詳細	閲覧
2017/09/07 19:31	●●太郎	エントリー一覧	
2017/09/07 19:30	●●太郎	イベント一覧	
2017/09/07 17:08	●●花子	求人情報編集	
2017/09/07 17:06	●●花子	求人一覧	
2017/09/07 15:32	●●次郎	設定	

6件中 1～6件表示

- 職員アカウントでのログインは設定したメールアドレスがログインIDになります。パスワードは設定されたパスワードです。

幼稚園ナビ  
設置者管理画面

ログインID：

sample@gmail.com

パスワード：

ログイン

- ログイン後の画面は、設定した権限設定に基づいて利用できるメニューだけに表示絞られます。

幼稚園ナビ（設置者管理画面）

幼稚園ナビHPへ

学校法人 サンプル学園 ●●次郎 [ログアウト]

メルマガ登録者数：2名

ホーム

お知らせ

イベント

研修

設定

イベント新着情報

イベント登録

イベント一覧

2017年06月14日 17時21分 ●●花子さんが「幼稚園教諭 見学体験」に申し込みました

- 職員アカウントは、幼稚園ナビの利用者側ログインが可能です。

幼稚園ナビ

新規登録 ログイン

HOME イベントをさがす 求人をさがす 幼稚園をさがす お役立ち情報

ホーム > ログイン

ログイン

ソーシャルアカウントでログインを行う方はこちらから。

Google+ Google+でログインする

Twitter Twitterでログインする

ご登録いただいたメールアドレス、パスワードでログインしてください。

メールアドレス sample@gmail.com

パスワード

☐ ログイン情報を保存する

ログイン

パスワードを忘れた方はこちら>

- 職員アカウントでは幼稚園ナビのイベント・求人情報の閲覧及びエントリー・応募できません。
- 職員はマイページで利用できる機能は免許管理、研修履歴管理のみです。自身の免許登録や受講した研修履歴を管理できます。

## MYページ

会員情報

免許管理

研修履歴管理

- 免許期限設定や研修履歴の確認、受講票の出力、終了した研修の修了書を出力できます。

## MYページ

会員情報

免許管理

研修履歴管理



## 免許管理

免許種類	免許更新講習	免許期限	お知らせ時期		
幼稚園教諭 一種	受講中	2019/12/20 (あと300日)	3ヶ月前	編集	削除

免許情報登録

## 研修履歴管理

申込中		修了済		キャンセル	
受講日	研修名	研修種別			
2017/10/28	平成29年度中堅教師等研修会	専門研修	受講票	詳細	

- 職員アカウントは退職（職員管理から職員削除）を行うと、一般の会員と同様の機能を利用することができます。

## MYページ

応募イベント

応募求人

メルマガ設定

お気に入り

会員情報

求職情報

免許管理

研修履歴管理

- パスワードを忘れた場合はログイン画面の以下の箇所をクリックして、パスワード再設定を行って下さい。

幼稚園ナビ  
設置者管理画面（福岡県）

ログインID :

パスワード :

ログイン

[パスワードを忘れた方はこちら](#)



- 設定した秘密の質問への回答が間違っている場合は手続きできませんのでご注意下さい。

パスワード再設定の確認

ログインID :

メールアドレス :

秘密の質問 :

初めて買った車は？ ▼

秘密の質問の答え :

送信



- 秘密の質問への回答が正しい場合、以下のように表示されます。

パスワード再設定用のメールアドレス宛にメールを送信しました。  
メール本文に記載されているURLにアクセスし、パスワードの再設定を行ってください。

ログイン画面に戻る



- 設定したメールアドレス宛に以下の内容が届きますのでパスワードを設定して下さい。

## 【幼稚園ナビ】パスワード再設定URLのご案内



幼稚園ナビ事務局 <[REDACTED]>

16:56 (0 分前) ☆

To 自分 ▾

-----  
※本メールは、自動的に配信しています。

こちらのメールは送信専用のため、直接ご返信いただいてもお問い合わせには  
お答えできませんので、あらかじめご了承ください。

-----  
●パスワード再設定の手続きについて

下記URLからパスワードの再設定をお願いいたします。

(※有効期限は24時間です。)

[https://\[REDACTED\]/password/reset?key=dcaa0b3bb5eb691e8c6e83cd7d43967974b2c286](https://[REDACTED]/password/reset?key=dcaa0b3bb5eb691e8c6e83cd7d43967974b2c286)

※お心当たりの無い場合は、大変お手数ですが、

幼稚園ナビ [REDACTED] まで

ご連絡くださいますようお願い致します。

=====

- このマニュアルに関しまして、不明な点などございましたらお問い合わせください。

株式会社ブラテック  
担当：岩崎

[support@navi.youchien.com](mailto:support@navi.youchien.com)

お急ぎの場合は以下の電話までご連絡下さい。

電話：093-647-7330